

COME ATTIVARE LA PIATTAFORMA PER LA RENDICONTAZIONE DEL 5 PER MILLE

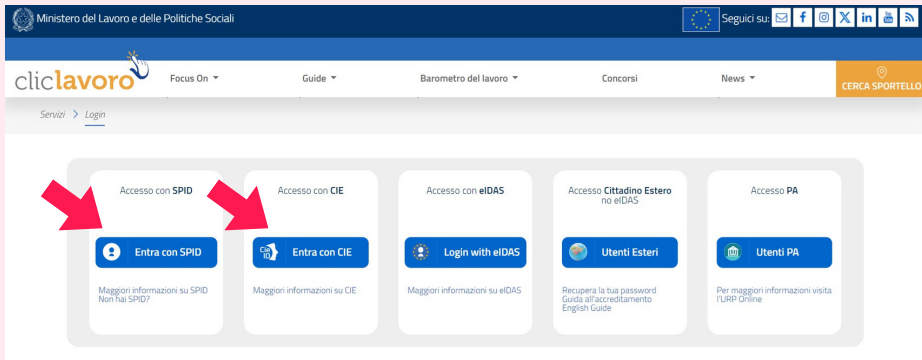


**Le indicazioni
per gli enti
che hanno ricevuto
più di 20mila euro**



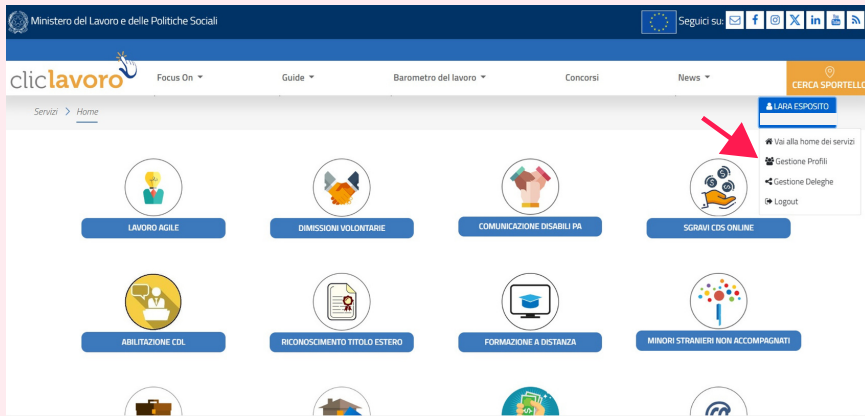
COME ATTIVARE LA PIATTAFORMA PER LA RENDICONTAZIONE DEL 5 PER MILLE

ACCEDI CON SPID O CIE AL SITO servizi.lavoro.gov.it



COME ATTIVARE LA PIATTAFORMA PER LA RENDICONTAZIONE DEL 5 PER MILLE

CLICCA IN ALTO A DESTRA SU “**GESTIONE PROFILI**”



COME ATTIVARE LA PIATTAFORMA PER LA RENDICONTAZIONE DEL 5 PER MILLE

CLICCA SU “**ASSOCIA PROFILO**”

The screenshot shows the 'Gestione Profili' page on the 'licilavoro' website. The page header includes the 'Ministero del Lavoro e delle Politiche Sociali' logo, the 'licilavoro' logo, and navigation links for 'Focus On', 'Guide', 'Barometro del lavoro', 'Concorsi', and 'News'. A 'CERCA SPORTE' button is also visible. The main content area is titled 'GESTIONE PROFILI UTENTE - PROFILI ASSOCIATI' and features a 'Ricerca Profili Associati' search bar. Below the search bar, the text 'I tuoi profili' is displayed. A yellow message box with a warning icon states: 'Nessun profilo trovato: non sono presenti profili associati.' At the bottom, there are two buttons: 'Associa Profilo' and 'Registra Azienda'. A large red arrow points directly to the 'Associa Profilo' button.

COME ATTIVARE LA PIATTAFORMA PER LA RENDICONTAZIONE DEL 5 PER MILLE

**INSERISCI IL CODICE FISCALE
E CERCA L'ENTE DI RIFERIMENTO
CLICCANDO SU RICERCA PROFILI DA ASSOCIARE
(SE NON COMPARE OCCORRE REGISTRARLO)**

The screenshot shows the 'cliclavoro' website interface. At the top, there's a header with the 'Ministero del Lavoro e delle Politiche Sociali' logo and a navigation bar with links like 'Focus On', 'Guide', 'Barometro del lavoro', 'Concorsi', and 'News'. Below the header, the main content area is titled 'GESTIONE PROFILI UTENTE - ASSOCIA PROFILI'. It contains three input fields: 'Ragione Sociale' (with a hint 'Inserire almeno 3 caratteri'), 'Codice Fiscale', and 'Tipo Profilo' (a dropdown menu currently showing 'Aziende Italiane'). A green button with a magnifying glass icon and the text 'Ricerca Profili Da Associare' is positioned below these fields. At the bottom of the page, there are two buttons: a blue one with a plus icon and 'Registra Azienda', and a red one with an 'X' icon and 'Torna Indietro'.


COME ATTIVARE LA PIATTAFORMA PER LA RENDICONTAZIONE DEL 5 PER MILLE

SE CON RICERCA PROFILI
NON TROVI L'ENTE
ASSOCIATO OCCORRE
CLICCARE SU **REGISTRA
AZIENDA**
INSERENDO I DATI DELL'ENTE
(ATTENZIONE! SETTORE
ECONOMICO E SOGGETTO
ABILITATO SONO
FACOLTATIVI E IL TIPO DI
AZIENDA È "ETS").
POI **SALVA** E TORNA AD
"ASSOCIA PROFILO"

GESTIONE PROFILI UTENTE - ANAGRAFICA AZIENDA

Sei in possesso di Codice fiscale?

Creazione Anagrafica Azienda

Codice Fiscale*	<input type="text"/>	 Ricerca	Ragione Sociale*	<input type="text"/>
Settore Economico	<input type="text" value="Seleziona il tipo di Settore"/>			
Provincia Sede Legale*	<input type="text" value="--"/>		Comune Sede Legale*	<input type="text" value="--"/>
CAP	<input type="text"/>		Indirizzo Sede Legale*	<input type="text"/>
Email*	<input type="text"/>		Pec	<input type="text"/>
Telefono	<input type="text"/>		Fax	<input type="text"/>
Tipo Azienda	<input type="text" value="Seleziona il tipo azienda"/>			

Soggetti Abilitati

Tipo Soggetto Abilitato

Show: Search:

Soggetto Abilitato ¹: Stato Abilitazione MDV ¹



No data available in table

Showing 0 to 0 of 0 entries Previous Next

[Salva](#) [Torna Indietro](#) [Torna ai miei profili](#)

COME ATTIVARE LA PIATTAFORMA PER LA RENDICONTAZIONE DEL 5 PER MILLE

QUANDO COMPARE L'ENTE DI RIFERIMENTO CLICCA SU
“**PROSEGUI CON L'ASSOCIAZIONE**”

le Politiche Sociali  Segui su: 


GESTIONE PROFILI UTENTE - ASSOCIA PROFILI

Ragione Sociale (Inserire almeno 3 caratteri)

Codice Fiscale

12345678


Tipo Profilo

 **Ricerca Profili Da Associare**



Aziende italiane associabili


Visualizza: elementi

Cerca:

Ragione sociale (Codice Fiscale)	Prosegui con l'associazione
NON PROFIT NETWORK (96061940225) NOME ASSOCIAZIONE	

Vista da 1 a 1 di 1 elementi

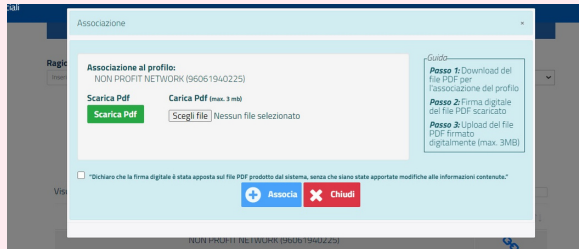
 **Registra Azienda**  **Torna Indietro**



COME ATTIVARE LA PIATTAFORMA PER LA RENDICONTAZIONE DEL 5 PER MILLE

**SCARICA IL PDF PER L'ASSOCIAZIONE DEL PROFILO,
FIRMALO DIGITALMENTE E CARICALO FIRMATO,
SPUNTANDO SU**

**“DICHIARO CHE LA FIRMA DIGITALE È STATA APPOSTA SUL FILE PDF PRODOTTO
DAL SISTEMA, SENZA CHE SIANO STATE APPORTATE MODIFICHE ALLE
INFORMAZIONI CONTENUTE”.
POI CLICCA SU “ASSOCIA”**



Associazione

Associazione al profilo:
NON PROFIT NETWORK (96061940225)

Scarica Pdf Carica Pdf (max. 3 mb)

[Scarica Pdf](#) [Scegli file](#) Nessun file selezionato

Guida

- Passo 1:** Download del file PDF per l'associazione del profilo
- Passo 2:** Firma digitale del file PDF scaricato
- Passo 3:** Upload del file PDF firmato digitalmente (max. 3MB)

☐ "Dichiaro che la firma digitale è stata apposta sul file PDF prodotto dal sistema, senza che siano state apportate modifiche alle informazioni contenute."

[+ Associa](#) [X Chiudi](#)

NON PROFIT NETWORK (96061940225)

COME ATTIVARE LA PIATTAFORMA PER LA RENDICONTAZIONE DEL 5 PER MILLE

**ENTRA NEL PROFILO
DELL'ENTE:
ALLA VOCE "TIPO AZIENDA"
SELEZIONA "ENTE TERZO
SETTORE"
E CLICCA SU "SALVA"**

Codice Fiscale*

Settore Economico
Seleziona il tipo di Settore

Provincia Sede Legale*

CAP

Email*

Telefono

Ragione Sociale*

Comune Sede Legale*

Indirizzo Sede Legale*

Pec

Fax

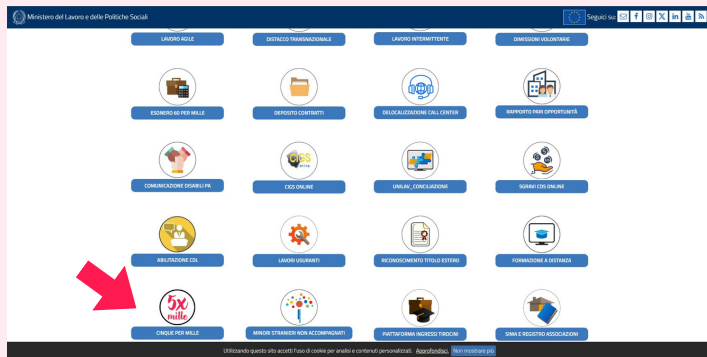
Tipo Azienda
Seleziona il tipo azienda

- Azienda
- Patronato SDV
- Ente bilaterale
- Sindacato
- Università
- Consorzio universitario
- Camera di commercio
- OPD CIL
- Avvocato/Procuratore legale
- Dottore commercialista
- Ragioniere
- Piattaforma commerciale
- Associazione di categoria
- Associazione di categoria dei datori di lavoro
- Intermediario
- Consorzio/Gruppo di imprese
- Piattaforma agrotecnica
- Consulente del lavoro
- Ente Terzo Settore**
- ONLUS

Salva **Torna indietro** **Torna ai miei profili**

COME ATTIVARE LA PIATTAFORMA PER LA RENDICONTAZIONE DEL 5 PER MILLE

**RITORNA NELL'HOME PAGE: ORA DOVREBBE
COMPARIRE L'ICONA PER LA RENDICONTAZIONE DEL 5
PER MILLE**



COME ATTIVARE LA PIATTAFORMA PER LA RENDICONTAZIONE DEL 5 PER MILLE

PER PROCEDERE CON IL CARICAMENTO DELLA
RENDICONTAZIONE DEL 5 PER MILLE SI RINVIA AL
MANUALE OPERATIVO DEL MINISTERO DEL LAVORO E
DELLE POLITICHE SOCIALI A QUESTO LINK:

www.lavoro.gov.it/documenti/manuale-utente-piattaforma-5x1000-giugno-2023

Per maggiori informazioni è possibile consultare l'articolo
“5 per mille 2021 al Terzo settore, come rendicontare i contributi?”
su www.cantiereterzosettore.it